



Mendeley

# Gerenciador de referências Mendeley

guia para novos usuários

2023

ELSEVIER

# Simplifique a gestão de suas referências, acelere sua pesquisa

*Mendeley Reference Manager* simplifica a gestão de suas referências para que você possa otimizar o seu tempo no processo de pesquisa.

Armazene, pesquise, organize, anote, compartilhe e cite suas referências usando o *Mendeley Reference Manager*.

O *Mendeley Reference Manager* permite que você reduza sua carga de trabalho e avance em seus objetivos de pesquisa.

## **Este guia mostra como:**

1. *Navegar pelo Mendeley Reference Manager;*
2. *Criar sua biblioteca Mendeley;*
3. *Inserir citações em seu documento do Microsoft® Word;*
4. *Acessar a sua biblioteca Mendeley em qualquer lugar;*
5. *Organizar e encontrar referências em sua biblioteca Mendeley;*
6. *Realçar destaques e fazer anotações em arquivos PDF;*
7. *Manter seus destaques em um só lugar;*
8. *Compartilhar referências com outros pesquisadores.*



# Para começar...

- Faça o download do *Mendeley Reference Manager* em [mendeley.com/download-reference-manager](https://mendeley.com/download-reference-manager)
- Acesse a interface web do *Mendeley Reference Manager* em [mendeley.com/reference-manager](https://mendeley.com/reference-manager)

## Mendeley Reference Manager

Mendeley Reference Manager simplifies your workflow, so you can focus on achieving your goals.

[Download Now](#)

The screenshot displays the Mendeley Reference Manager web interface. On the left, there is a sidebar with navigation options: 'All References', 'Recently Added', 'Recently Read', 'Favorites', 'My Publications', and 'Trash'. Below these are sections for 'COLLECTIONS' (Astronomy, Metamorphic Principles, Thesis Papers) and 'PRIVATE GROUPS' (Clinical Trial 2019, UCL Medicine Lab). The main area, titled 'All References', shows a table of references with columns for 'AUTHORS', 'YEAR', 'TITLE', 'SOURCE', 'ADDED', and 'FILE'. The table lists several references related to astronomy and astrophysics, such as 'A box full of chocolates: The rich structure of the nearby stellar halo revealing...' and 'Observational Signatures of Gamma Rays from Bright Blazars and Wakefield...'. Each row includes a checkbox for selection and a small icon representing the source or document type.

	AUTHORS	YEAR	TITLE	SOURCE	ADDED	FILE
<input type="checkbox"/>	Amina Helmi, Jovan Veljan	2017	A box full of chocolates: The rich structure of the nearby stellar halo revealing...	Astrophysics	08/04/19	
<input checked="" type="checkbox"/>	N. Conac, K. N. Abazajian	2018	Observational Signatures of Gamma Rays from Bright Blazars and Wakefield...	High Energy Astro...	07/04/19	
<input type="checkbox"/>	L. Chen, A. Kogut, et al.	2017	A study of dust properties in the inner sub-au region of the Herbig Ae star HD...	Solar and Stellar	07/04/19	
<input type="checkbox"/>	F. Spoto, P. Tanga, et al.	2015	The HI Distribution Observed toward a Halo Region of the Milky Way	Astrophysics	07/04/19	
<input type="checkbox"/>	S. Bouquillon, J. Deemans	2018	Halpha imaging observations of early-type galaxies from the ATLAS3D survey	Instrumentation an...	07/04/19	
<input type="checkbox"/>	M. Fumagalli, A. Boselli et al.	2017	Cosmic-ray Antimatter	Astronomical Jour...	07/04/19	
<input type="checkbox"/>	C. Guérin, P. Wolf, et al.	2015	Interactions between multiple supermassive black holes in galactic nuclei: a s...	New Astronomy	06/04/19	
<input type="checkbox"/>	N.C. Santos, S.C. Barros	2016	Upper Limits to Magnetic Fields in the Outskirts of Galaxies	Space Science	06/04/19	
<input checked="" type="checkbox"/>	D. Berge, S. Bernhart, et al.	2017	Atomic Clock Ensemble in Space (ACES) data analysis	Earth and Planetary	06/04/19	
<input type="checkbox"/>	K. Otonari, J. Dyks, et al.	2015	Search of extended or delayed TeV emission from GRBs with HAWC	High Energy Astro...	06/04/19	
<input type="checkbox"/>	M. Knight, C. Goodgrass	2016	Ground-based astrometry calibrated by Gaia DR1: new perspectives in astero...	Solar and Stellar	06/04/19	
<input type="checkbox"/>	N. Conac, K. N. Abazajian	2017	Gemini and Lowell Observations of 67P/Churyumov-Gerasimenko During the...	Astrophysics	06/04/19	
<input checked="" type="checkbox"/>	L. Chen, A. Kogut, et al.	2015	Observational Signatures of Gamma Rays from Bright Blazars and Wakefield...	Instrumentation an...	06/04/19	
<input type="checkbox"/>	F. Spoto, P. Tanga, et al.	2016	A study of dust properties in the inner sub-au region of the Herbig Ae star HD...	Astronomical Jour...	06/04/19	

# Navegue pelo *Mendeley Reference Manager*

The screenshot displays the Mendeley Reference Manager web interface. The interface is divided into several sections:

- Top Bar:** Includes a 'Library' tab (11), a 'Notebook' tab (12), and a search bar (7).
- Left Sidebar:** Contains navigation options such as '+ Add new' (1), 'All References' (2), 'Recently Added', 'Recently Read', 'Favorites' (3), 'My Publications', 'Trash', 'COLLECTIONS' (4), 'PRIVATE GROUPS' (5), and 'PUBLIC GROUPS' (6).
- Central Panel:** Displays a list of references under the heading 'All References'. The list is organized into columns: 'AUTHORS', 'YEAR', and 'TITLE'. The selected reference is 'Observational Signatures of Gamma Rays from Bright Blazars and Wakefield Theory' by N. Canac, K. N. Abazajian et al. (2016).
- Right Panel:** Provides detailed information about the selected reference, including the 'JOURNAL ARTICLE' title (10), authors, and abstract.
- Bottom Bar:** Shows the status '2 reference selected' (9) and buttons for 'Add to', 'Mark as', and 'Delete'.

Numbered callouts (1-14) highlight specific UI elements: 1. '+ Add new' button; 2. 'All References' link; 3. 'Favorites' link; 4. 'COLLECTIONS' section; 5. 'PRIVATE GROUPS' section; 6. 'PUBLIC GROUPS' section; 7. Search bar; 8. 'Cosmic-ray Ant' link; 9. '2 reference selected' status; 10. 'Observational Signatures of Gamma Rays from Bright Blazars and Wakefield Theory' title; 11. 'Library' tab; 12. 'Notebook' tab; 13. Refresh button; 14. User profile icon.

**1. Adicionar novo - Adicione novas referências à sua biblioteca**

**2. Todas as referências - Retorne à sua biblioteca**

**3. Coleções inteligentes - Mendeley Reference Manager organiza automaticamente aspectos de sua biblioteca em coleções inteligentes**

**4. Coleções personalizadas - Mantenha suas referências organizadas em coleções personalizadas**

**5. Grupos Privados - Os grupos privados que você criou ou ingressou**

**6. Grupos Públicos - Os grupos públicos que você criou ou ingressou**

**7. Pesquisar - Pesquise na sua biblioteca**

**8. Painel da biblioteca - Todas as referências em sua coleção ou grupo selecionado ficam visíveis nesse espaço.**

**9. Painel de ação - Marque a caixa de seleção ao lado de uma referência na tabela da biblioteca para abrir o painel de ação**

**10. Painel de informações - Selecione uma referência na interface da biblioteca para visualizar os metadados no painel de informações**

**11. Biblioteca - Retorne à visualização principal da biblioteca**

**12. Notebook - Mantenha todos os seus pensamentos em um só lugar usando o caderno de anotações do Mendeley Reference Manager**

**13. Sincronizar - O Mendeley Reference Manager sincroniza automaticamente todas as alterações feitas na nuvem**

**14. Perfil - Acesse sua página de perfil online.**

**> Saiba mais sobre sua biblioteca Mendeley nos [Guias de ajuda](#).**

# Crie sua biblioteca Mendeley

- Crie uma biblioteca para manter todas as suas referências organizadas em um só lugar.

The collage shows the Mendeley Desktop interface with four key areas highlighted:

- A:** The 'All References' table, which lists bibliographic entries with columns for Authors, Year, Title, Source, and Added. A sample entry is: Amina Helmi, Jovan Veljan, 2017, A box full of... Astrophysics, 08/04/19.
- B:** The 'Add new' dropdown menu, which includes options like 'File(s) from computer', 'Add entry manually', 'Import library', 'Favorites', 'My Publications', and 'Trash'.
- C:** The 'Add entry manually' dialog box, which contains fields for DOI, Reference Type (set to 'Journal Article'), Title, and Authors.
- D:** The 'Web Importer' dialog box, which shows a list of references detected on a webpage, such as 'October research deadline end of January' and 'Fetal growth velocity: the NICHD fetal growth studies conducted in 2019 Q1'.

- Para começar a usar sua biblioteca Mendeley, importe referências usando vários métodos:

**A. Arraste e solte um arquivo em PDF do seu computador para o *Mendeley*:** o software captura automaticamente as informações sobre o artigo (autor, título e editora).

**B. Importe arquivos do seu computador para o *Mendeley Reference Manager*:**

- Selecione e adicione referências armazenadas localmente.
- Importe arquivos em extensão RIS, BibTex ou EndNote XML.

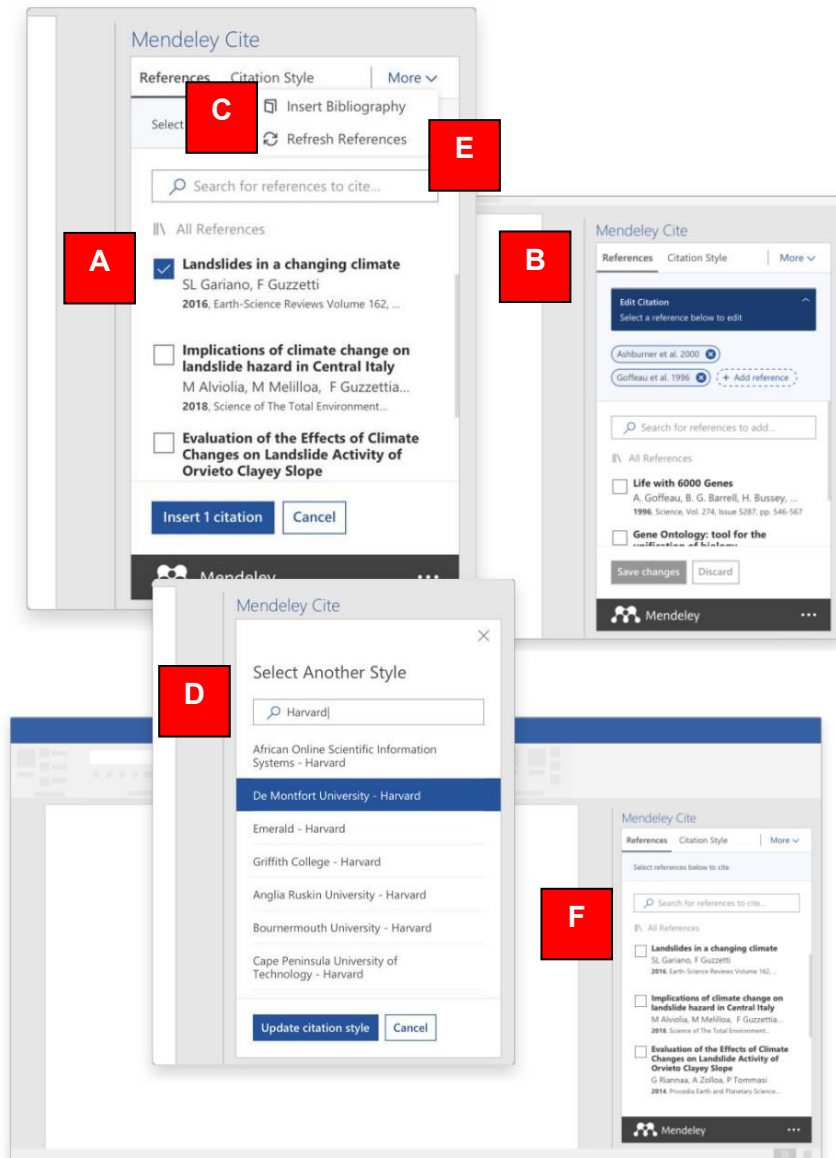
**C. Insira manualmente os dados de uma referência no *Mendeley Reference Manager*.**

- Outra alternativa viável é copiar o DOI de um artigo e colar no campo apropriado: o Mendeley procurará automaticamente os detalhes para você.

**D. Importe o conteúdo da Internet usando *Mendeley Web Importer*:** O *Mendeley Web Importer* detecta identificadores de artigo no site visitado e recupera automaticamente os metadados e textos completos em PDF (quando disponíveis) para você adicionar à sua biblioteca. O Mendeley Web Importer é compatível com os seguintes navegadores: *Google Chrome*, *Mozilla Firefox* e *Microsoft Edge*.

> Saiba mais sobre sua biblioteca Mendeley nos [Guias de ajuda](#).

# Insira citações em seu documento do Microsoft Word®



- Adicione citações e bibliografias a um documento do Microsoft Word: Use o suplemento Mendeley Cite para Microsoft Word para gerar citações e bibliografias com apenas alguns cliques.

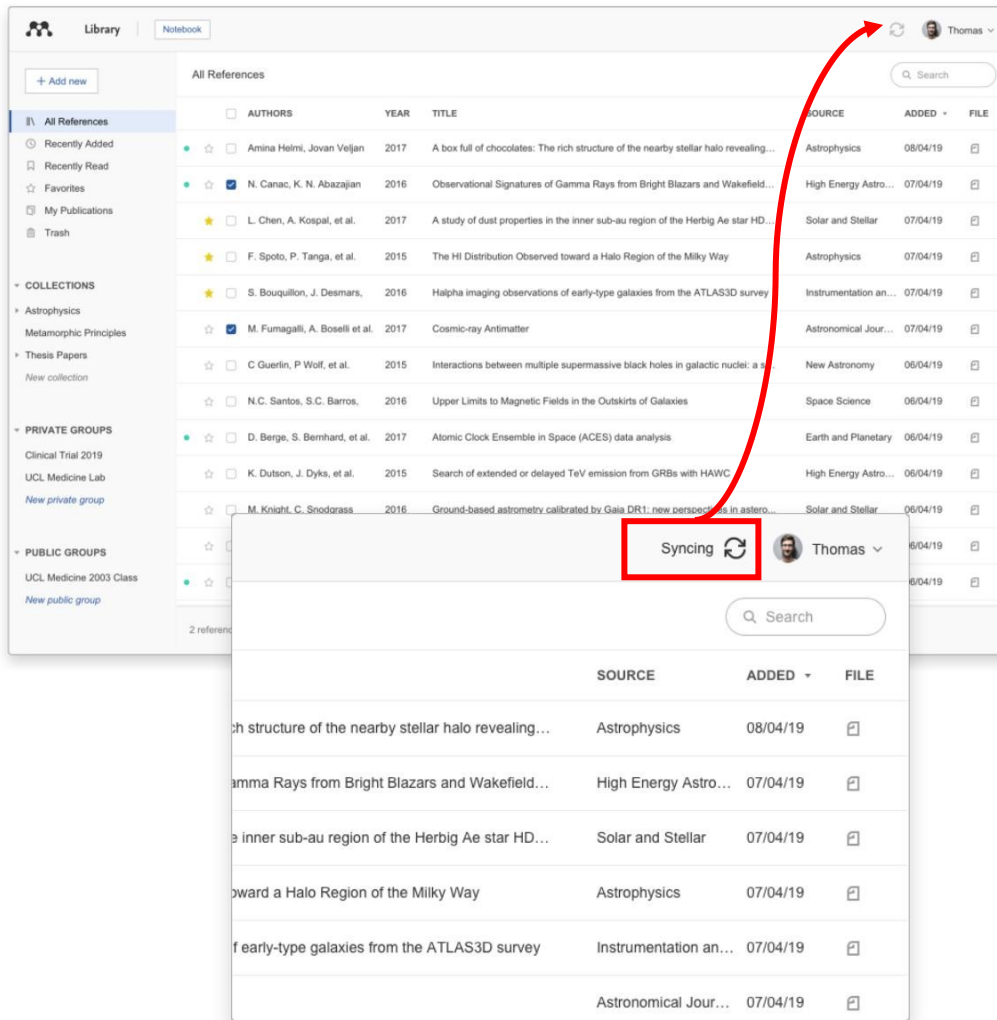
- Encontre e insira referências individuais ou múltiplas em seu documento:** Pesquise referências em sua biblioteca Mendeley e insira-as em seu documento com um único clique. Você pode fazer isso para referências individuais ou múltiplas.
- Faça edição de suas referências e citações:** Edite referências dentro de uma citação que você já criou. Adicione valores a atributos de referência específicos, forneça um prefixo/sufixo ou suprima o nome do autor.
- Gere a lista de referências:** Após finalizar a escrita de seu texto e inserir as citações, gere a lista das referências.
- Escolha seu estilo de citação preferido:** Selecione entre milhares de estilos de citação diferentes. Pesquise e selecione seu estilo preferido para atualizar automaticamente suas referências e bibliografia.
- Atualize suas referências:** Atualize as modificações realizadas em suas referências e em sua biblioteca do Mendeley.
- Inclua as citações em seu documento enquanto escreve:** Pesquise em sua biblioteca do Mendeley por uma referência e inclua a citação em seu documento no Microsoft Word. O Mendeley Cite também está disponível no Microsoft Word online.

O Mendeley Cite é compatível com Microsoft Word 2016 ou superior, Microsoft Online, Microsoft Office 365 e o aplicativo Microsoft Word para iPad®.

> Obtenha o Mendeley Cite em <https://mendeley.com/cite/word/install>

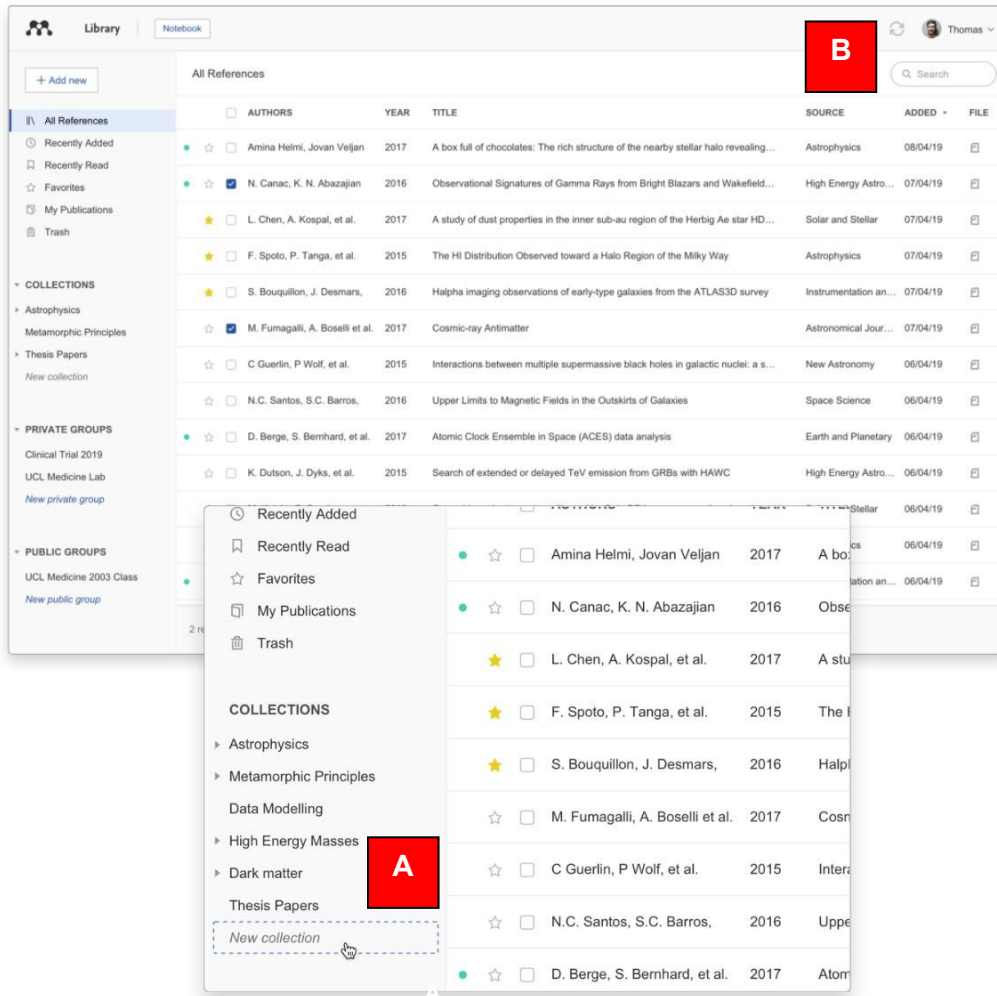


# Acesse sua biblioteca Mendeley em qualquer lugar



- **Continue seu trabalho de pesquisa em qualquer lugar e sempre que precisar:** Você pode acessar seus documentos em sua biblioteca Mendeley usando o aplicativo desktop ou qualquer navegador da Internet, afinal, as duas versões são idênticas em aparência e funcionalidade. Além disso, a sincronização é automática e salva em tempo real todas as alterações.

# Organize e encontre referências em sua biblioteca Mendeley

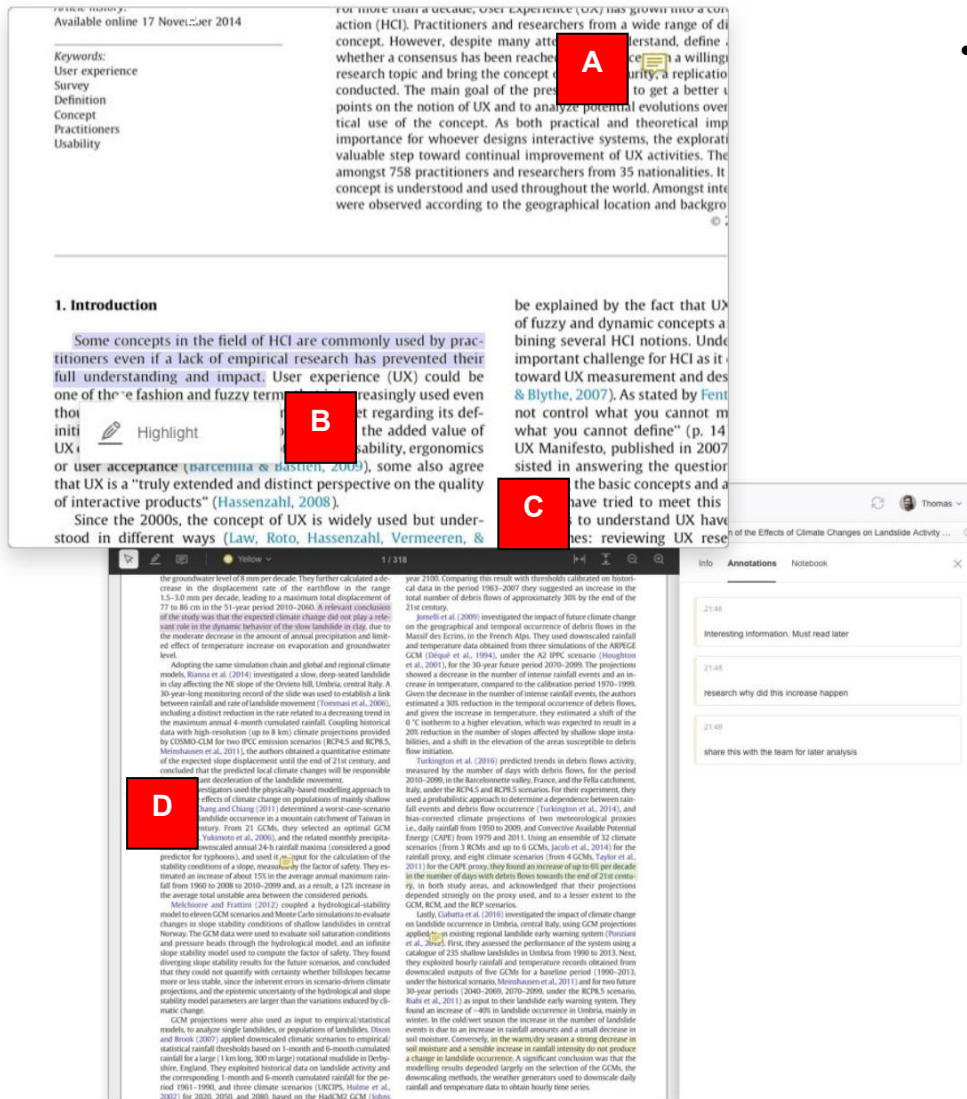


- **Mantenha sua biblioteca organizada e encontre rapidamente as referências de que precisa:** Economize tempo ao procurar referências organizando-as em Coleções e usando a ferramenta de pesquisa em sua biblioteca Mendeley.

**A. Organize suas referências:** Use as coleções inteligentes do Mendeley ou crie suas próprias coleções personalizadas de referências para manter seus interesses de pesquisa separados.

**B. Pesquise suas referências:** Digite um termo de pesquisa no campo de pesquisa e o Mendeley retornará os resultados apropriados. O Mendeley pesquisa por autor, título, ano e fonte.

# Destaques e anotações em PDFs



- Capture seus pensamentos sobre os PDFs que você está lendo: Adicione destaques e anotações a PDFs de forma rápida e fácil usando as ferramentas de anotação do Mendeley.

## A. Anotar PDFs: Registre seus pensamentos

enquanto lê os artigos em PDF criando uma nota adesiva.

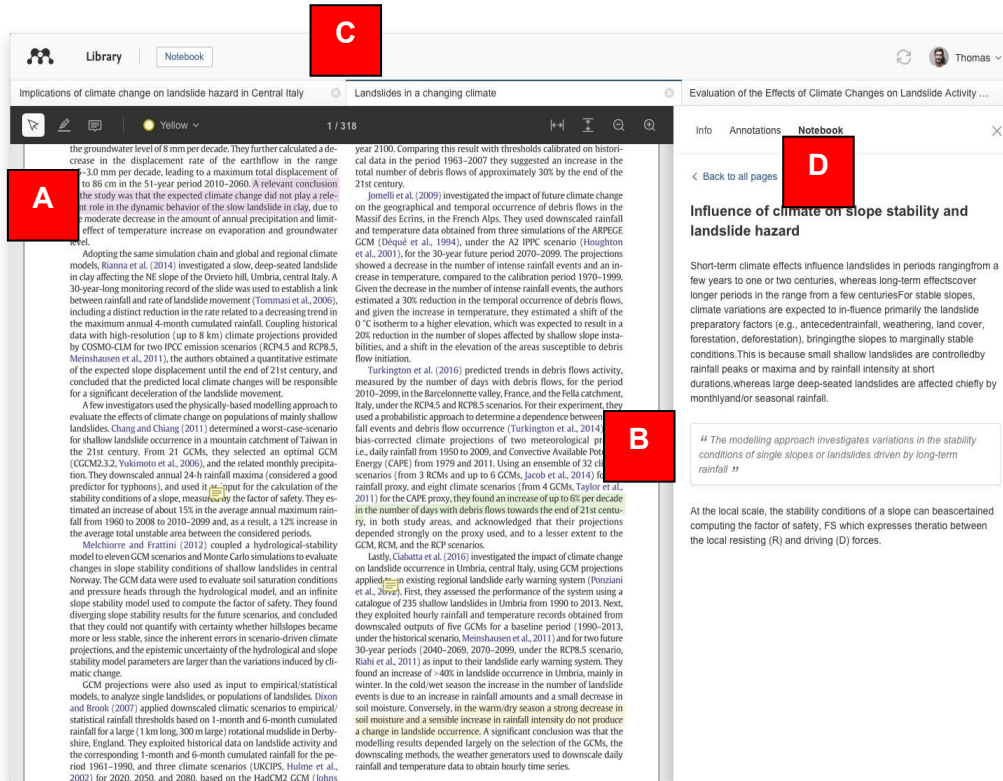
## B. Destaque o texto: Realce as principais partes do texto para que você possa encontrá-las mais tarde. Opcionalmente, diferencie seus destaques com cores diferentes.

## C. Trabalhe em vários PDFs simultaneamente:

Tenha vários PDFs abertos ao mesmo tempo e alterne facilmente entre eles graças ao formato *multi-tab* do Mendeley.

## D. Continue de onde parou: O Mendeley sinaliza onde você parou a leitura de um documento e abre seus PDFs no mesmo local em todos os dispositivos.

# Mantenha seus destaques em um só lugar



- **Reúna todos os destaques e comentários que você fizer em vários PDFs:** Você pode manter seus pensamentos em um só lugar usando seu Mendeley Notebook.

## A. Tenha todos os seus destaques em um só lugar:

Adicione qualquer texto realçado de um PDF ao seu Notebook com apenas um clique.

## B. Consulte novamente o PDF

**original:** Navegue de volta para a fonte de qualquer destaque selecionando-o em seu Notebook.

## C. Trabalhe com várias abas:

Mantenha a mesma página do Notebook em exibição enquanto alterna entre os arquivos em PDF.

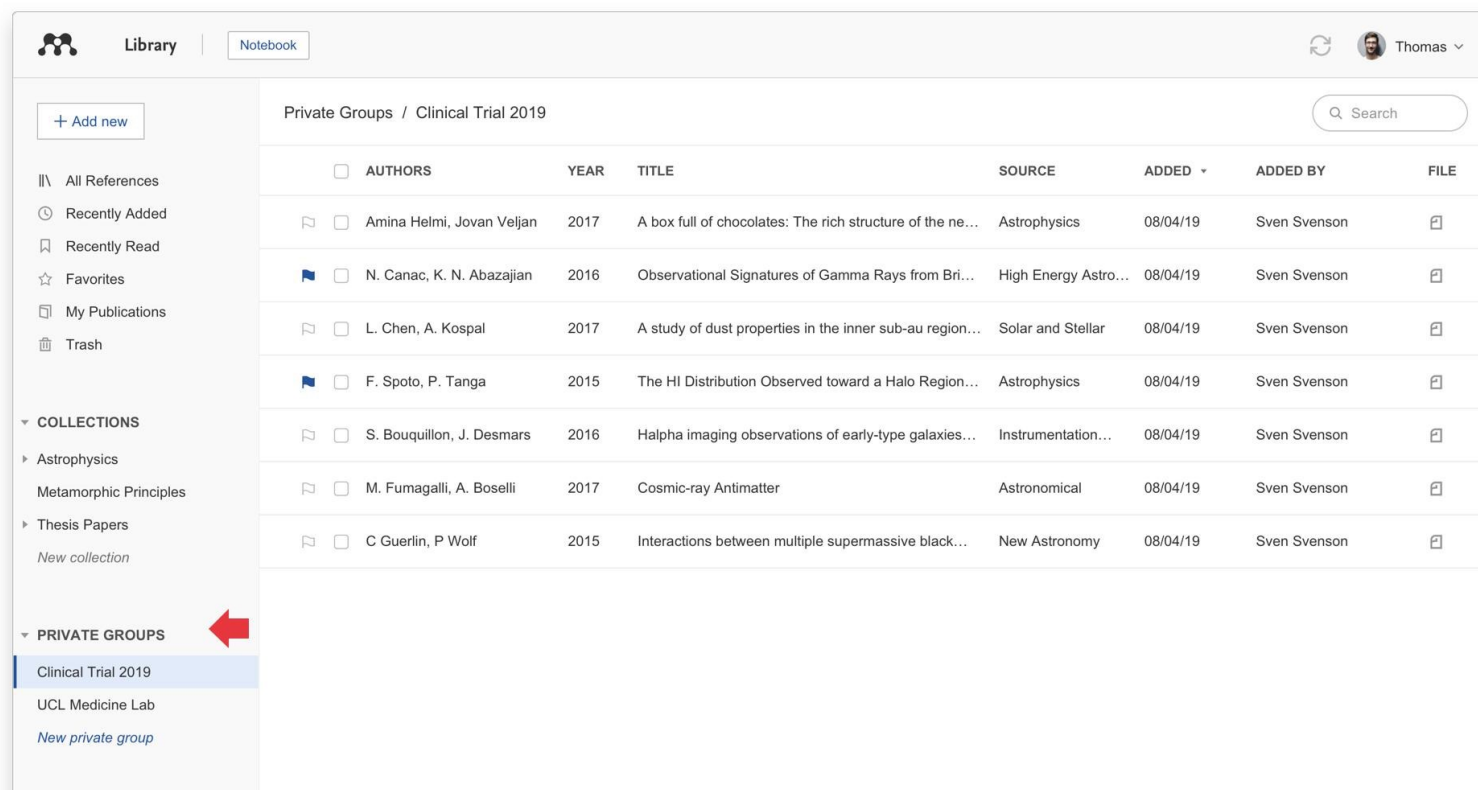
## D. Crie várias páginas de anotações

**em seu Notebook:** Crie quantas páginas você precisar para inserir suas anotações no Notebook.

# Compartilhe referências com outros pesquisadores

Colabore com outras pessoas compartilhando referências e novas ideias nos grupos privados do *Mendeley Reference Manager*.

- Compartilhe documentos e referências com equipes pequenas.
- Os grupos são gerenciados, ou seja, os administradores convidam outros membros para participar do grupo no *Mendeley*.
- As equipes podem compartilhar PDFs, colaborar e fazer anotações coletivamente.



The screenshot displays the Mendeley Reference Manager interface. On the left, a sidebar contains navigation options: '+ Add new', 'All References', 'Recently Added', 'Recently Read', 'Favorites', 'My Publications', 'Trash', 'COLLECTIONS' (with sub-items 'Astrophysics', 'Metamorphic Principles', 'Thesis Papers', and 'New collection'), and 'PRIVATE GROUPS' (with sub-items 'Clinical Trial 2019', 'UCL Medicine Lab', and 'New private group'). A red arrow points to the 'PRIVATE GROUPS' section. The main area shows the 'Private Groups / Clinical Trial 2019' page with a search bar and a table of references.

<input type="checkbox"/>	AUTHORS	YEAR	TITLE	SOURCE	ADDED	ADDED BY	FILE
<input type="checkbox"/>	Amina Helmi, Jovan Veljan	2017	A box full of chocolates: The rich structure of the ne...	Astrophysics	08/04/19	Sven Svenson	
<input type="checkbox"/>	N. Canac, K. N. Abazajian	2016	Observational Signatures of Gamma Rays from Bri...	High Energy Astro...	08/04/19	Sven Svenson	
<input type="checkbox"/>	L. Chen, A. Kospal	2017	A study of dust properties in the inner sub-au region...	Solar and Stellar	08/04/19	Sven Svenson	
<input type="checkbox"/>	F. Spoto, P. Tanga	2015	The HI Distribution Observed toward a Halo Region...	Astrophysics	08/04/19	Sven Svenson	
<input type="checkbox"/>	S. Bouquillon, J. Desmars	2016	Halpalpha imaging observations of early-type galaxies...	Instrumentation...	08/04/19	Sven Svenson	
<input type="checkbox"/>	M. Fumagalli, A. Boselli	2017	Cosmic-ray Antimatter	Astronomical	08/04/19	Sven Svenson	
<input type="checkbox"/>	C Guerlin, P Wolf	2015	Interactions between multiple supermassive black...	New Astronomy	08/04/19	Sven Svenson	

> Saiba mais sobre como compartilhar referências em nosso [Guias de ajuda](#)

## Ajuda e suporte

Precisa de ajuda ou suporte diretamente da equipe do *Mendeley*?

Visite o site [Mendeley Support Hub](#) para consultar as perguntas frequentes, solução de problemas, entre outras dicas sobre o uso do

*Mendeley*. Alternativamente, entre em contato através de qualquer um destes canais:



Siga o *Mendeley* nas redes sociais para acompanhar as novidades, notícias e atualizações:



## Controle de versões

Versão	Data	Responsável
Versão 1	2023	Juliana Lima (SPB)



Mendeley

